Offizielle Studienanfänger- und Studierendenzahlen WS 2009/10

(Stichtag 1.12.2009)

1. "Kopfzahlen" - Insgesamt	WS 09	WS 08	WS 07	WS 06	WS 05	WS 04	WS 03
Studienanfänger im 1. Hochschulsem.	2.320	2.391	2.206	2.146	2.575	2.611	2.736
Neuimmatrikulierte (Hochschulwechsler)	666	618	563	485	518	542	601
Rückmelder	14.472	14.427	14.785	15.382	15.035	14.368	16.291
Studierende - Gesamt	17.458	17.436	17.554	18.013	18.128	17.521	19.628

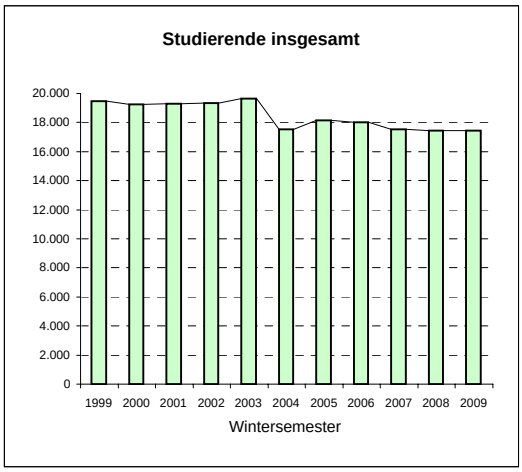

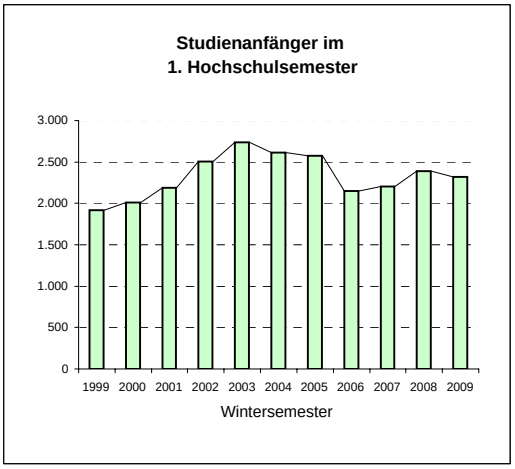

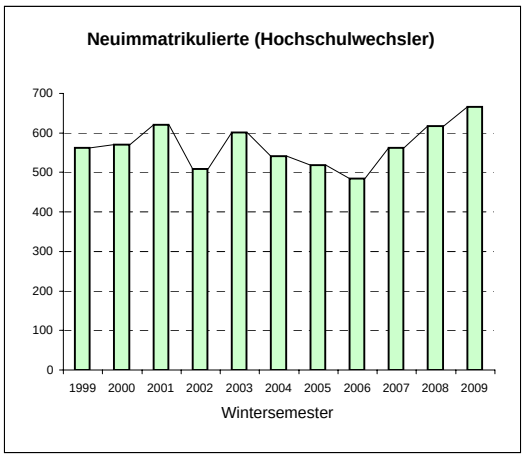

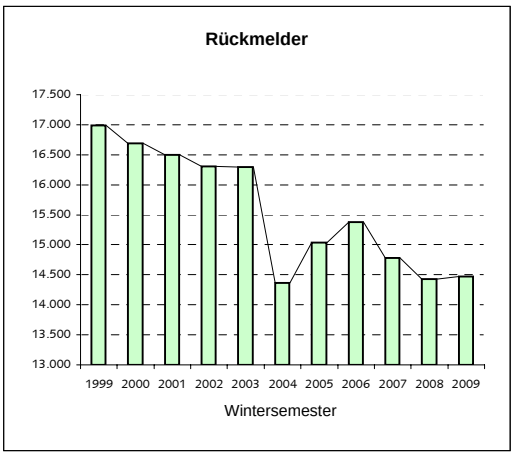

2. Fachanfänger (Köpfe) nach Abschlusszielen (Zuordnung nach 1. Studium)	WS 2009	WS 2008	WS 2007	WS 2006	WS 2005	WS 2004	WS 2003
Bachelor (Zwei-Fach-Modell)	1.794	1.791	1.507	1.324	1.720	1.360	1.183
Bachelor (Ein-Fach-Modell)	585	646	587	470	506	473	364
Master	536	408	309	209	115	71	13
Master of Education	380	390	371	319	293	-	-
Diplom	-	-	137	329	375	912	1.311
Jur. Staatsexamen	242	229	216	265	279	277	343
Lehramt*	-	-	-	2	5	6	22
	3.537	3.464	3.127	2.918	3.293	3.099	3.236

2a. Fachanfänger (Köpfe) nach Abschlusszielen in Prozent (Zuordnung nach 1. Studium)	*WS 2009*	*WS 2008*	*WS 2007*	*WS 2006*	*WS 2005*	*WS 2004*	*WS 2003*
Bachelor (Ein-Fach u. Zwei-Fach-Modell)	*67,3%*	*70,4%*	*67,0%*	*61,5%*	*67,6%*	*59,1%*	*47,8%*
Master / Master of Education	*25,9%*	*23,0%*	*21,7%*	*18,1%*	*12,4%*	*2,3%*	*0,4%*
Diplom	-	-	*4,4%*	*11,3%*	*11,4%*	*29,4%*	*40,5%*
Jur. Staatsexamen	*6,8%*	*6,6%*	*6,9%*	*9,1%*	*8,5%*	*8,9%*	*10,6%*
Lehramt*	-	-	-	*0,1%*	*0,2%*	*0,2%*	*0,7%*
	100,0%	*100,0%*	*100,0%*	*100,0%*	*100,0%*	*100,0%*	*100,0%*

* ab WS 2002/03 nur noch Erweiterungsprüfungen

Fachanfänger/-innen (Studienfälle) der Wintersemester 2007/08 bis 2009/10 und Studierende im Wintersemester 2009/10 nach Fakultät, Studienfach und angestrebtem Abschluss (Stand: 1.12.2009)

				Fachanfänger/-innen						Studierende
				WS 2007/08		WS 2008/09		WS 2009/10		WS 2009/10
								Stand: 1.12.2009		
Fakultät	**Studiengang**	**Abschluss**	**Kern-/ Nebenf.**	**Fälle**	***Zul.-zahl***	**Fälle**	***Zul.-zahl***	**Fälle**	***Zul.-zahl***	**Fälle**
Fakultät für Biologie	Biologie	Bachelor (2-Fach)	KF	89	*90*	95	*95*	89	*96*	302
			NF	68	*76*	68	*69*	77	*69*	230
		Diplom								7
		Master Edu. GHR		7	*22*	15	*21*	10	*22*	22
		Master Edu. GHR/SP		9	*13*	10	*12*	6	*12*	21
		Master Edu. GyGe 1F		13	*13*	8	*12*	10	*12*	32
		Master Edu. GyGe 2F		8	*20*	9	*21*	8	*22*	20
	Ecology and Diversity	Master fachwiss.		11	*10*	12	*12*	11	*12*	31
	Genome Based Systems Bio.	Master fachwiss.		7	*12*	12	*12*	12	*12*	29
	Molecular Cell Biology	Master fachwiss.		12	*12*	14	*12*	12	*12*	36
	Systems Biology of Brain and Behaviour	Master fachwiss.		10	*12*	8	*12*	9	*12*	23
		Promotionsstudiengang				1		1		2
	Umweltwissenschaften	Bachelor (1-Fach)		24	*24*	23	*26*	26	*26*	76
		Diplom								3
Fakultät für Biologie Ergebnis				**258**	***304***	**275**	***304***	**271**	***307***	**834**
Fakultät für Chemie	Biochemie	Bachelor (1-Fach)		34	*40*	37	*40*	32	*38*	105
		Diplom								18
		Master fachwiss.		15	*25*	16	*25*	17	*15*	48
	Chemie	Bachelor (2-Fach)	KF	86		127		125		295
			NF	111		133		183		349
		Diplom								32
		Master Edu. GHR		2		5		2		10
		Master Edu. GHR/SP						1		4
		Master Edu. GyGe 1F		3		4		2		7
		Master Edu. GyGe 2F		1		2				3
		Master fachwiss.		6		16		10		33
		Promotionsstudiengang		10		11		7		81
Fakultät für Chemie Ergebnis				**268**	***65***	**351**	***65***	**379**	***53***	**985**
Fakultät für Erziehungswiss.	Erziehungswissenschaft	Bachelor (2-Fach)	KF			147	*146*	136	*138*	329
			NF	165	*269*	97	*160*	98	*132*	942
		Master Edu. GHR		90	*29*	96	*57*	131	*49*	249
		Master Edu. GyGe 2F		60	*29*	59	*57*	60	*49*	238
		Master fachwiss.						29	*13*	29
	Pädagogik	Diplom		121	*120*	1		1		1.367
		Master Edu. GyGe 1F		5	*7*	4	*10*	2	*8*	21
	Sonderpädagogik	Master Edu. GHR/SP		46	*55*	46	*30*	47	*49*	171
Fakultät für Erziehungswissenschaft Ergebnis				**487**	***509***	**450**	***460***	**504**	***438***	**3.346**
Fakultät für Geschichts-wiss., , Philosophie und Theologie	Ev. Theologie	Bachelor (2-Fach)	KF	24	*34*	34	*38*	33	*31*	153
			NF	29	*30*	56	*56*	46	*46*	179
		Master Edu. GHR		22		19		13		42
		Master Edu. GHR/SP		3		6		2		13
		Master Edu. GyGe 1F		3		1		1		9
		Master Edu. GyGe 2F		1		2		2		14
	Geschichtswissenschaft	Bachelor (2-Fach)	KF	142	*135*	134	*135*	122	*124*	730
			NF	124	*135*	119	*121*	104	*88*	463
		Master Edu. GHR		15		31		21		59
		Master Edu. GHR/SP		5		4		6		16
		Master Edu. GyGe 1F		3		3		6		14
		Master Edu. GyGe 2F		9		10		5		44
		Master fachwiss.		9		14		14		42
		Promotionsstudiengang		34		5		3		47
	Philosophie	Bachelor (2-Fach)	KF	30	*50*	38	*51*	46	*54*	180
			NF	54	*70*	53	*67*	66	*66*	227
		Master Edu. GHR				2		1		4
		Master Edu. GHR/SP								
		Master Edu. GyGe 1F		2				1		2
		Master Edu. GyGe 2F		1		5		3		18
		Master fachwiss.		2		2		4		16
Fakultät für Geschichtsw., Philosophie und Theol. Ergebnis				**512**	***454***	**538**	***468***	**499**	***409***	**2.272**
Fakultät für Gesundheitswiss.	Health Communication	Bachelor (1-Fach)		76	*76*	82	*79*	80	*80*	232
	Public Health	Promotionsstudiengang		20		12		19		84
		Master fachwiss.		46		51		39		142
	Gesundheitswissenschaft	Diplom								
Fakultät für Gesundheitswissenschaften Ergebnis				**142**	***76***	**145**	***79***	**138**	***80***	**458**

Fachanfänger/-innen (Studienfälle) der Wintersemester 2007/08 bis 2009/10 und Studierende im Wintersemester 2009/10 nach Fakultät, Studienfach und angestrebtem Abschluss (Stand: 1.12.2009)

				Fachanfänger/-innen						Studierende
				WS 2007/08		WS 2008/09		WS 2009/10		WS 2009/10
								Stand: 1.12.2009		
Fakultät	**Studiengang**	**Abschluss**	**Kern-/ Nebenf.**	**Fälle**	***Zul.-zahl***	**Fälle**	***Zul.-zahl***	**Fälle**	***Zul.-zahl***	**Fälle**
Fakultät für Linguistik und Literaturwiss.	Anglistik	Bachelor (2-Fach)	KF	91		144		136		496
			NF	40		41		62		176
		Master Edu. GyGe 1F		1						
		Master fachwiss.		5		5		5		40
	Englisch	Master Edu. GHR		3		8		7		14
		Master Edu. GHR/SP				1		4		8
		Master Edu. GyGe 1F		3		7		9		25
		Master Edu. GyGe 2F		5		13		3		23
	Interamerik. Studien	Master fachwiss.		4		6		3		13
	Deutsch als Fremdsprache	Bachelor (2-Fach)	KF	57	*51*	36	*51*	86		275
			NF	24	*27*	30	*27*	140		221
		Master fachwiss.		16		5		2		26
	DaF und Germanistik	Master fachwiss.				7		23		52
	Germanistik	Bachelor (2-Fach)	KF	90	*104*	91	*87*	85	*72*	597
			NF	22	*42*	44	*41*	27	*27*	179
		Master fachwiss.		5	*26*					18
	Deutsch	Master Edu. GHR		30	*26*	25	*26*	21	*27*	50
		Master Edu. GHR/SP		15	*13*	14	*13*	8	*14*	50
		Master Edu. GyGe 1F		15	*13*	6	*13*	4	*7*	30
		Master Edu. GyGe 2F		11		7		6		36
	Interdiszipl. Medienwiss.	Master fachwiss.		26		49		47		144
	Klinische Linguistik	Bachelor (1-Fach)		35	*30*	36	*37*	30	*30*	116
		Master fachwiss.		1		2		5		53
	Linguistik	Bachelor (2-Fach)	KF	53	*58*	57	*58*	60	*67*	212
			NF	38	*38*	39	*43*	31	*48*	119
		Master fachwiss.		6		16		19		52
	Texttechnologie	Bachelor (2-Fach)	NF	8	*10*	10	*10*	11	*12*	45
	Latein	Bachelor (2-Fach)	NF			52		22		90
	Literaturwissenschaft	Bachelor (2-Fach)	KF							23
			NF			154		61	*65*	169
		Master fachwiss.		17		10		12		51
	Romanische Kulturen	Bachelor (2-Fach)	NF			38		49		87
	Romanistik	Bachelor (2-Fach)	KF							4
			NF			1				2
		Master Edu. GyGe 2F								1
	Französisch	Master Edu. GyGe 2F								1
	Kunst/Musik	Bachelor (2-Fach)	NF	11		22		27		115
Fakultät für Linguistik und Literaturwissenschaft Ergebnis				**632**	***438***	**976**	***406***	**1.005**	***369***	**3.613**
Fakultät für Mathematik	Mathematik	Bachelor (2-Fach)	KF	294		332		245	*253*	988
			NF	136		156		83	*136*	328
		Diplom				1				116
		Master Edu. GHR		21		13		7		22
		Master Edu. GHR/SP		6		3		7		17
		Master Edu. GyGe 1F		6		2		3		11
		Master Edu. GyGe 2F		8		2		7		20
		Master fachwiss.		1				1		4
	Wirtschaftsmathematik	Bachelor (1-Fach)		57		70		95		227
		Diplom								62
		Master fachwiss.				23		22		37
Fakultät für Mathematik Ergebnis				**529**		**602**		**470**	***389***	**1.832**
Fakultät für Physik	Physik	Bachelor (2-Fach)	KF	68		85		124		313
			NF	116		131		170		468
		Diplom		18						94
		Master Edu. GHR		2		9		1		9
		Master Edu. GHR/SP				1		1		2
		Master Edu. GyGe 1F		1				2		4
		Master Edu. GyGe 2F				2		6		10
		Master fachwiss.		1		5		11		22
	Physik, Biophysik	Master fachwiss.		3		2		3		7
	Physik, Nanowissenschaft.	Master fachwiss.		2		1		2		8
Fakultät für Physik Ergebnis				**211**		**236**		**320**		**937**

Fachanfänger/-innen (Studienfälle) der Wintersemester 2007/08 bis 2009/10 und Studierende im Wintersemester 2009/10 nach Fakultät, Studienfach und angestrebtem Abschluss (Stand: 1.12.2009)

				Fachanfänger/-innen						Studierende
				WS 2007/08		WS 2008/09		WS 2009/10		WS 2009/10
								Stand: 1.12.2009		
Fakultät	**Studiengang**	**Abschluss**	**Kern-/ Nebenf.**	**Fälle**	***Zul.-zahl***	**Fälle**	***Zul.-zahl***	**Fälle**	***Zul.-zahl***	**Fälle**
Fakultät für Psychologie und Sportwissenschaft	Psychologie	Bachelor (1-Fach)		125	*125*	133	*130*	126	*125*	360
		Bachelor (2-Fach)	NF	28	*23*	23	*21*	22	*21*	69
		Diplom								415
	Sport	Bachelor (2-Fach)	KF	98	*96*	109	*101*	92	*90*	417
			NF	86	*81*	89	*86*	87	*84*	347
		Diplom								
		Master Edu. GHR		14	*27*	19	*20*	17	*20*	43
		Master Edu. GHR/SP		14	*14*	9	*15*	8	*10*	30
		Master Edu. GyGe 1F		15	*11*	11	*17*	12	*10*	39
		Master Edu. GyGe 2F		7		3		7		18
	Intelligenz und Bewegung	Master fachwiss.				5		5		12
	Organisation u. Management	Master fachwiss.		14		8		14		56
Fakultät für Psychologie und Sportwissenschaft Ergebnis				**401**	***377***	**409**	***390***	**390**	***360***	**1.806**
Fakultät für Rechts-wissenschaft	Rechtswissenschaft	Bachelor (2-Fach)	NF	30	*79*	69	*79*	61	*61*	256
		Staatsexamen		216	*226*	229	*230*	242	*248*	1.673
Fakultät für Rechtswissenschaft Ergebnis				**246**	***305***	**298**	***309***	**303**	***309***	**1.929**
Fakultät für Soziologie	Gender Studies	Master fachwiss.		6		9	*15*	20	*13*	35
	History, Philosophy and Sociology of Science	Master fachwiss.		7		3		10		24
	Politikwissenschaft	Bachelor (1-Fach)		44	*42*	51	*45*			148
		Bachelor (2-Fach)	KF					49	*54*	63
			NF					36	*34*	36
	Politische Kommunikation	Master fachwiss.		11		11		8		29
	Sozialwissenschaften	Bachelor (2-Fach)	KF	87	*94*	99	*101*	108	*118*	351
			NF	45	*51*	55	*55*	61	*59*	226
		Master Edu. GHR/SP				2		2		6
		Master Edu. GyGe 1F		5		9		1		18
		Master Edu. GyGe 2F		6		7		12		30
	Soziologie	Bachelor (2-Fach)	KF	114	*114*	130	*131*	130	*139*	413
			NF	112	*114*	131	*131*	151	*137*	478
		Diplom		1						344
		Promotionsstudiengang		12		11		17		150
		Master fachwiss.		21	*148*	38	*68*	50	*51*	132
Fakultät für Soziologie Ergebnis				**471**	***563***	**556**	***546***	**655**	***605***	**2.483**
Fakultät für Wirtschafts-wissenschaften	Wirtschaftswissenschaften	Bachelor (2-Fach)	KF	222	*208*	173	*170*	177	*172*	725
			NF	333	*287*	297		329		970
		Master fachwiss.				21	*51*	49	*53*	92
	Betriebswirtschaftslehre	Diplom								191
	Volkswirtschaftslehre	Diplom								43
Fakultät für Wirtschaftswissenschaften Ergebnis				**555**	***495***	**491**	***221***	**555**	***225***	**2.021**
Technische Fakultät	Bioinfor. u. Genomforsch.	Bachelor (1-Fach)		60	*66*	68	*68*	61	*69*	180
		Promotionsstudiengang		10						35
		Master fachwiss.		9		4		3		15
	Informatik	Bachelor (2-Fach)	NF	29		40		45		95
	Informatik, Kognitive	Bachelor (1-Fach)		56		57	*76*	48	*77*	180
	Informatik, Naturwiss.	Bachelor (1-Fach)		19		37		40		98
		Diplom								122
		Master fachwiss.		10		12		19		40
	Intelligente Systeme	Promotionsstudiengang				13		20		69
		Master fachwiss.		8		12		31		47
	Medieninformatik & Gest	Bachelor (1-Fach)		25		23		15		78
	Molekulare Biotechnologie	Bachelor (1-Fach)		40	*36*	42	*42*	44	*42*	134
		Diplom								15
		Master fachwiss.		23	*30*	17	*31*	24	*31*	53
Technische Fakultät Ergebnis				**289**	***132***	**325**	***217***	**350**	***219***	**1.161**
Gesamtergebnis				**5.001**	***3.718***	**5.652**	***3.465***	**5.839**	***3.763***	**23.677**

Zusammenfassung nach angestrebtem Abschluss:

		Fachanfänger						Studierende
		WS 2007/08		WS 2008/09		WS 2009/10		WS 2009/10
						Stand: 1.12.2009		
Abschluss	**Nebenf.**	**Fälle**	***Σ Zul.-***	**Fälle**	***Σ Zul.-***	**Fälle**	***Σ Zul.-***	**Fälle**
Bachelor (1-Fach)		595	*439*	659	*543*	597	*487*	1.934
Bachelor (2-Fach)	KF	1.545	*1.034*	1.831	*1.164*	1.843	*1.408*	6.866
	NF	1.609	*1.332*	1.948	*966*	2.049	*1.085*	6.866
Diplom		140	*120*	2		1		2.829
Master Edu. GHR		206	*104*	242	*124*	231	*118*	524
Master Edu. GHR/SP		98	*95*	96	*70*	92	*85*	338
Master Edu. GyGe 1F		75	*44*	55	*52*	53	*37*	212
Master Edu. GyGe 2F		117	*49*	121	*78*	119	*71*	476
Promotionsstudiengang		86		53		67		468
Staatsexamen		216	*226*	229	*230*	242	*248*	1.673
Master fachwiss.		314	*275*	416	*238*	545	*224*	1.491
Gesamtergebnis		**5.001**	***3.718***	**5.652**	***3.465***	**5.839**	***3.763***	**23.677**

Fächerkombinationsmatrix für Bachelorstudiengänge (Kernfach mit Nebenfach)
Studierende im 1. Fachsemester im Wintersemester 2009/10 (Stand: 01.12.2009, 15:35)

	Kernfach																	
Nebenfach	Anglistik	Biologie	Chemie	Deutsch als Fremd-sprache	Erzieh-ungs-wissen-schaft	Ev. Theo-logie	Germa-nistik	Ge-schichts-wissen-schaft	Linguis-tik	Mathe-matik	Philo-sophie	Physik	Politikwis senschaft	Sozial-wissen-schaften	Sozio-logie	Sport	Wirt-schafts-wissen-schaften	**Gesamt**
Anglistik	-	1	2	2	2	-	8	10	2	6	1	2	-	6	4	3	-	**49**
Biologie	3	33	2	-	3	1	6	4	1	9	1	1	1	2	1	3	-	**71**
Chemie	4	22	77	1	6	1	3	7	-	37	3	9	-	2	1	3	-	**176**
Deutsch als Fremdsprache	16	-	3	-	34	1	7	13	9	10	3	5	1	8	14	1	-	**125**
Erziehungswissenschaft	10	12	3	3	-	4	19	8	-	20	-	2	1	7	3	10	-	**102**
Ev. Theologie	1	1	-	3	1	-	4	1	-	23	1	3	-	3	-	-	-	**41**
Germanistik	4	1	-	-	2	2	-	4	1	2	-	-	1	3	-	4	-	**24**
Geschichtswissenschaft	20	-	2	9	1	7	7	-	1	28	6	6	4	7	3	-	-	**101**
Informatik	4	-	2	2	2	1	-	1	3	14	3	2	-	1	2	-	3	**40**
Kunst/Musik	3	-	1	5	-	-	2	2	1	6	1	2	-	1	2	-	-	**26**
Latein	2	1	3	-	-	1	1	3	-	1	-	2	-	1	-	1	-	**16**
Linguistik	3	-	-	6	4	-	1	1	-	-	-	-	-	1	2	-	-	**18**
Literaturwissenschaft	7	-	-	2	3	-	4	8	12	1	9	-	2	-	1	-	-	**49**
Mathematik	11	9	5	4	1	8	2	17	-	-	1	11	-	4	1	5	-	**79**
Philosophie	9	-	3	-	7	2	3	10	-	5	1	5	-	4	7	1	-	**57**
Physik	4	1	14	5	1	4	4	5	-	53	1	66	-	2	2	1	-	**163**
Politikwissenschaft	1	-	-	2	2	-	-	6	-	-	2	-	-	5	9	-	-	**27**
Psychologie	-	2	-	-	7	-	-	-	2	-	-	-	-	2	2	-	-	**15**
Rechtswissenschaft	3	-	-	3	9	-	-	1	-	1	4	2	6	6	7	-	13	**55**
Romanische Kulturen	9	-	-	14	2	-	3	5	6	-	1	2	2	4	3	1	-	**52**
Sozialwissenschaften	6	-	-	1	9	1	2	6	-	7	2	-	5	-	2	6	-	**47**
Soziologie	3	1	-	7	23	-	-	3	7	1	-	-	7	10	35	1	-	**98**
Sport	3	5	4	-	-	-	7	1	-	11	-	-	-	2	-	50	-	**83**
Texttechnologie	3	-	-	1	-	-	2	-	-	-	-	-	-	1	2	-	-	**9**
Wirtschaftswissenschaften	7	-	5	17	16	-	-	6	15	9	6	3	19	26	28	2	159	**318**
Gesamtergebnis	**136**	**89**	**126**	**87**	**135**	**33**	**85**	**122**	**60**	**244**	**46**	**123**	**49**	**108**	**131**	**92**	**175**	**1.841**

Anm.: Etwaige Abweichungen der Zahlen zur Zeitreihe der Fachanfänger/-innen kommen daher, dass in dieser Matrix nur Studierende betrachtet werden, die sowohl im Kern- als auch im Nebenfach im 1. Fachsemester eingeschrieben sind.

Dezernat I, Laura Dawid-Hofer, Tel.: -4173

Fächerkombinationsmatrix für Bachelorstudiengänge (Kernfach mit Nebenfach)
Studierende im Wintersemester 2009/10 (Stand: 01.12.2009, 15:37)

	Kernfach																			
Nebenfach	Anglis-tik	Biologie	Chemie	Deutsch als Fremd-sprache	Er-ziehungs-wissen-schaft	Ev. Theo-logie	Germa-nistik	Ge-schichts wissen-schaft	Lingu-istik	Litera-tur-wissen-schaft	Mathe-matik	Philo-sophie	Physik	Politik-wissen-schaft	Roma-nistik	Sozial-wissen-schaften	Sozio-logie	Sport	Wirt-schafts-wissen-schaften	**Gesamt**
Anglistik	-	7	3	15	3	2	35	36	14	1	20	6	2	-	-	15	6	11	-	**176**
Biologie	8	114	4	-	8	1	26	12	1	-	32	3	1	1	-	3	1	16	-	**231**
Chemie	4	37	200	2	6	2	4	9	-	-	60	3	14	-	-	2	1	4	-	**348**
Deutsch als Fremdsprache	44	-	3	-	45	1	14	20	37	-	15	5	7	1	1	12	14	2	-	**221**
Erziehungswissenschaft	76	66	14	46	-	42	214	127	7	2	195	7	11	1	1	56	4	72	-	**941**
Ev. Theologie	17	3	-	5	3	-	21	34	1	-	85	3	3	-	-	4	-	-	-	**179**
Germanistik	22	5	-	12	3	16	-	54	8	1	12	5	-	1	-	17	-	22	-	**178**
Geschichtswissenschaft	71	10	5	17	7	18	77	-	6	5	147	36	8	5	1	35	11	3	-	**462**
Informatik	4	1	2	2	3	1	-	7	8	-	42	4	5	-	-	1	5	-	10	**95**
Kunst/Musik	9	1	2	8	6	1	24	11	4	-	32	4	4	-	-	5	2	2	-	**115**
Latein	12	1	7	1	-	7	10	26	1	-	9	6	2	-	-	4	-	4	-	**90**
Linguistik	21	-	-	40	17	-	11	6	-	5	-	9	-	-	-	5	5	-	-	**119**
Literaturwissenschaft	27	1	3	12	9	-	21	24	27	-	7	17	-	4	-	6	10	1	-	**169**
Mathematik	43	29	16	8	4	43	19	74	1	-	4	5	33	-	-	18	3	28	-	**328**
Philosophie	28	6	7	3	13	6	24	77	8	3	15	1	6	3	-	11	14	1	-	**226**
Physik	8	3	18	6	1	6	5	9	1	-	197	4	203	-	-	3	2	1	-	**467**
Politikwissenschaft	1	-	-	2	4	-	1	9	-	-	-	2	-	-	-	6	11	-	-	**36**
Psychologie	1	2	-	3	19	-	4	2	11	-	1	5	-	-	-	8	12	-	-	**68**
Rechtswissenschaft	8	-	-	14	38	-	11	33	11	2	6	15	2	12	-	39	19	-	46	**256**
Romanische Kulturen	18	-	-	18	3	-	3	15	9	-	3	2	3	3	-	4	5	1	-	**87**
Romanistik	-	-	-	2	-	-	-	-	-	-	-	-	-	-	-	-	-	-	-	**2**
Sozialwissenschaften	21	1	-	8	15	4	37	65	6	3	28	5	2	5	-	-	7	17	-	**224**
Soziologie	9	1	-	12	96	1	5	39	25	-	2	13	-	7	-	38	229	1	-	**478**
Sport	14	11	4	3	1	2	25	10	-	-	42	1	-	-	1	5	-	228	-	**347**
Texttechnologie	11	-	-	6	-	-	5	9	-	1	1	7	-	-	-	2	3	-	-	**45**
Wirtschaftswissenschaften	19	3	8	28	24	-	1	22	26	-	32	12	5	20	-	52	48	3	665	**968**
Gesamtergebnis	**496**	**302**	**296**	**273**	**328**	**153**	**597**	**730**	**212**	**23**	**987**	**180**	**311**	**63**	**4**	**351**	**412**	**417**	**721**	**6.856**

Dezernat I, Laura Dawid-Hofer, Tel.: -4173